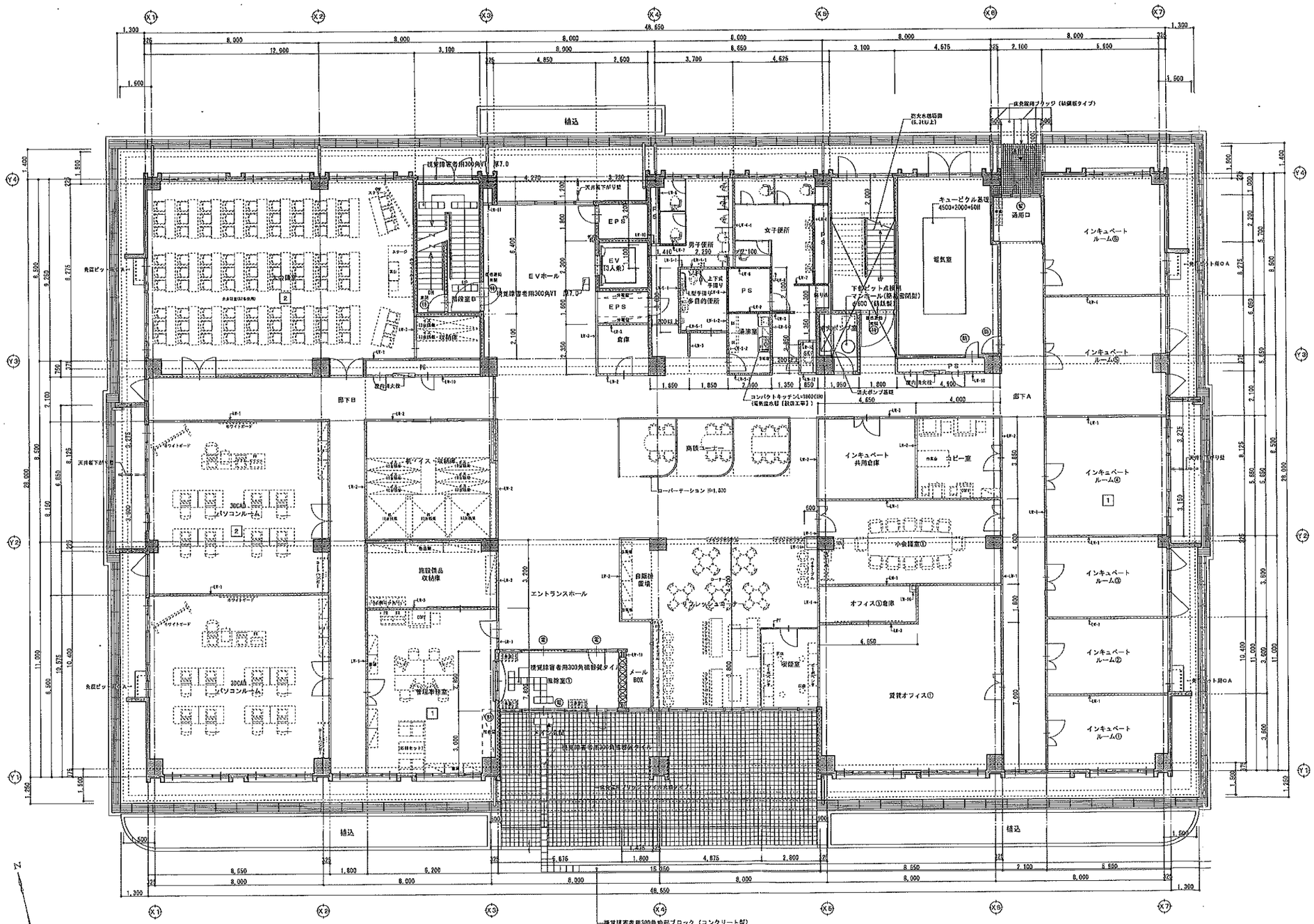

1階平面図 1:100

2 … 提供住有機化合物の室内濃度の測定場所を示す。(矩形内の数字は測定箇所数を示す。)

記事

- LW-1を示す。
- LW-2を示す。
- LW-3を示す。
- LW-4-1, 4-2を示す。
- LW-5-1, 5-2を示す。
- LW-6を示す。
- LW-7を示す。
- LW-8を示す。
- LW-9を示す。
- LW-10を示す。
- LW-11を示す。
- LW-12を示す。
- RC壁を示す。
- (E) … 電気錠を示す。
- (EH) … 電気錠制御盤の位置を示す。(電気工事経合計に積み込む)
- (H) … 特定防火設備
- (R) … 防火設備

設計変更

株式会社建友社建築設計事務所
〒852-8117 長崎市平野町3－5 TEL095(代表) 847-8181
1級建築士事務所 長崎県知事登録 第11414号
1級建築士 国土交通大臣登録 第149014号 木場 稔志

工事名称	佐世保ニューテクノパーク（仮称）集積施設建築工事						
図面名称	1階平面図						
社長	副長	担当	設図	Date	Scale	図面番号	
				2006 02	1:100	A－014	

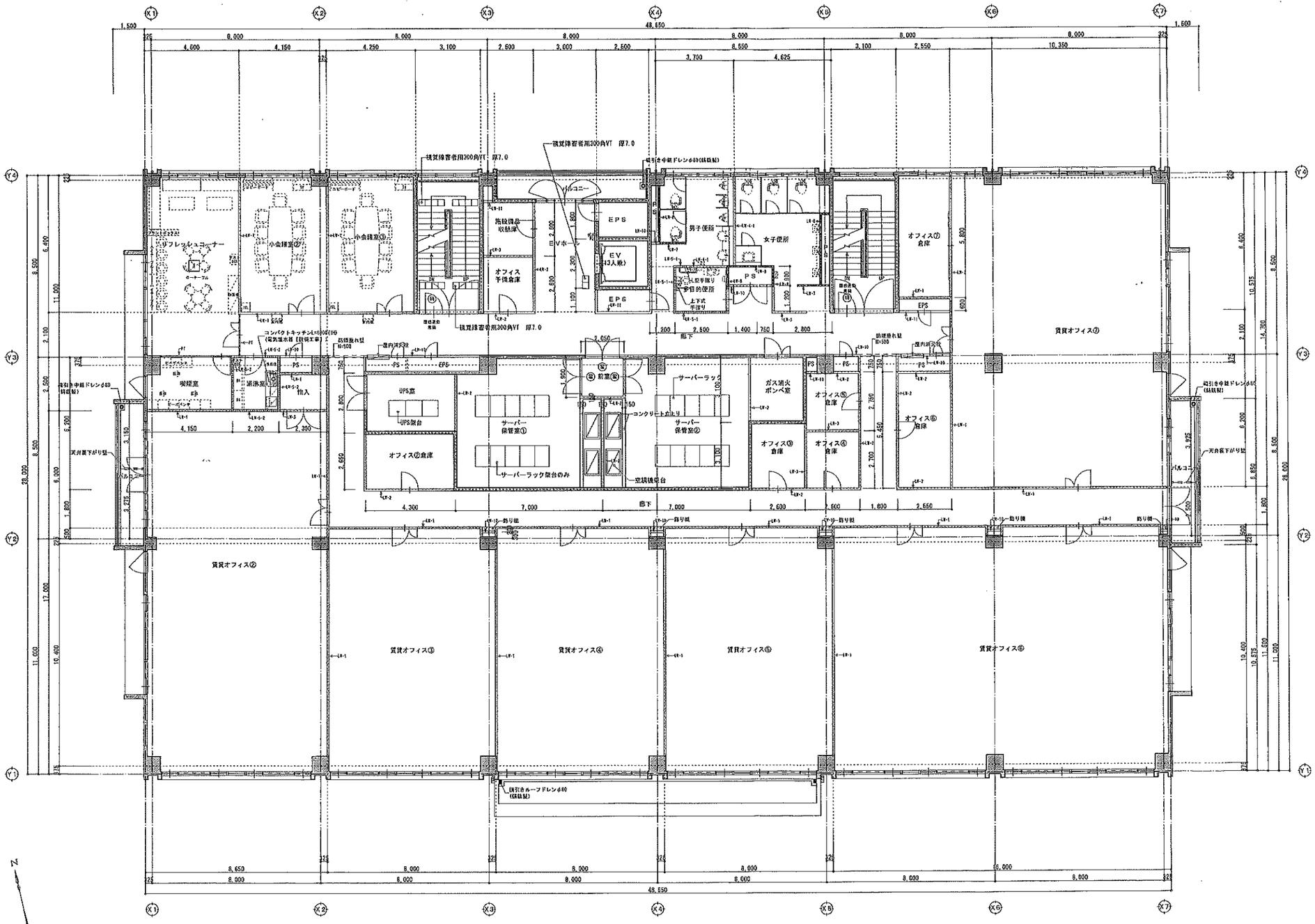

2階平面図 1:100

2 … 揮発性有機化合物の室内濃度の測定場所を示す。(矩形内の数字は測定箇所数を示す。)

記事

- LW-1を示す。
- LW-2を示す。
- LW-3を示す。
- LW-4-1, 4-2を示す。
- LW-5-1, 5-2を示す。
- LW-6を示す。
- LW-7を示す。
- LW-8を示す。
- LW-9を示す。
- LW-10を示す。
- LW-11を示す。
- LW-12を示す。
- 給湯を示す。
- 電気錠を示す。
- 電気錠制御箱の位置を示す。(電気工事部含個に組み込む)
- 特定防火設備
- 防火設備

設計変更

株式会社建友社建築設計事務所
〒852-8117 長崎市平野町3－5 TEL095(代表) 847-8181
1級建築士事務所 長崎県知事登録 第11146号
1級建築士 国土交通大臣登録 第149014号 木場 耕治

工事名称	佐世保ニューテクノパーク（仮称）集積施設建築工事						
図面名称	2階平面図						
社長	副長	担当	協力	Date	Scale	図面番号	
				2006 02	1:100	A－015	

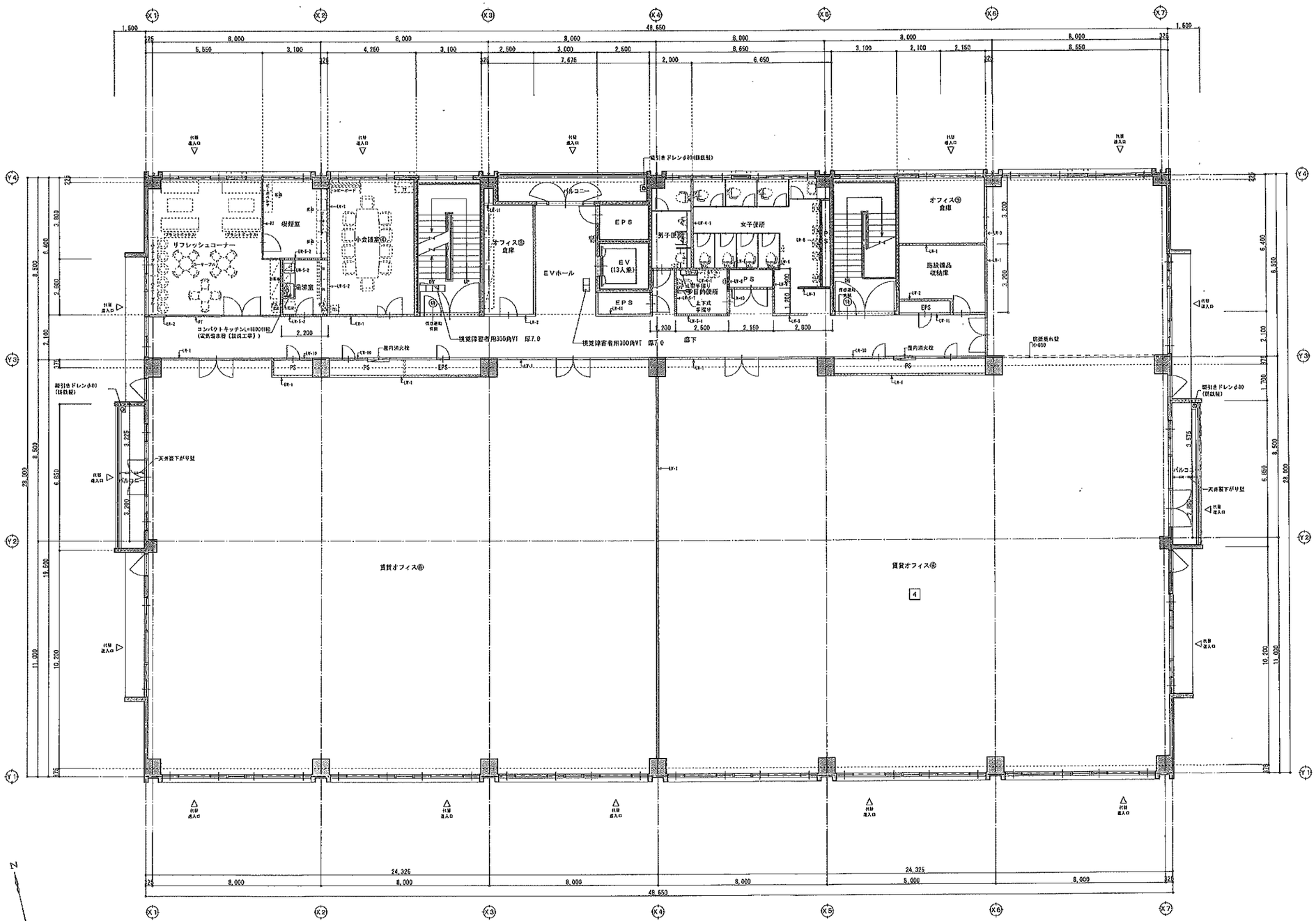

3 階平面図 1:100

2 … 揮発性有機化合物の室内濃度の測定場所を示す。(矩形内の数字は測定箇所数を示す。)

記事
- LM-1を示す。
- LM-2を示す。
- LM-3を示す。
- LM-4-1, 4-2を示す。
- LM-5-1, 5-2を示す。
- LM-6を示す。
- LM-7を示す。
- LM-8を示す。
- LM-9を示す。
- LM-10を示す。
- LM-11を示す。
- LM-12を示す。
- RC壁を示す。
- (H) … 特定防火設備
- (防) … 防火設備

設計変更

株式会社建友社建築設計事務所
〒852-8117 長崎市平野町3－5 TEL.095(代表) 847-5181
1級建築士事務所 長崎県知事登録 第11415号
1級建築士 国土交通大臣登録 第149014号 木場 修志

工事名称	佐世保ニューテクノパーク（仮称）集積施設建築工事
図面名称	3階平面図

社長	部長	担当	製図	Date	Scale	図面番号
				2006 02	1:100	A－016

内部階段寸法（1F～2F）	
蹴上げ	168
踏み面	270
幅　員	1488
踊場幅	1488
備考	手摺付

外部階段寸法（1F～2F）	
蹴上げ	170
踏み面	240
幅　員	972.5
踊場幅	945
備考	手摺付 手摺壁H=1,150

1階平面図　1:100

便所ピット平面図　1:100

凡例

- ⑰…… 特定防火設備を示す。
- A1…… エアタイトを示す。
- ⑱…… 法28条2項に規定する開口部
- ⑲…… 令111条一に規定する開口部
- ⑳…… 令126条の2に規定する開口部
- ㉑…… 消防法の無窓階に規定する開口部

LW-1を示す。　LW-2を示す。　LW-3を示す。　LW-4を示す。　LW-5を示す。　LW-6を示す。　LW-7を示す。　LW-8を示す。　LW-9を示す。　RC壁を示す。

2 … 揮発性有機化合物の室内濃度の測定場所を示す。（括弧内の数字は測定箇所数を示す。）

人・街・環境との調和　設計　建友社建築設計事務所
会社
1級建築士事務所　長崎県知事登録　第1191134号
1級建築士　国土交通大臣登録　第145014号
木場　敏彦

Date	2008/05
CHECK	
担当	佐々木
製図	

工事名称　佐世保情報産業プラザ第2棟建築工事

図面名称　1階平面図

Scale　1:100/A1　1:200/A3

図面番号　A－015

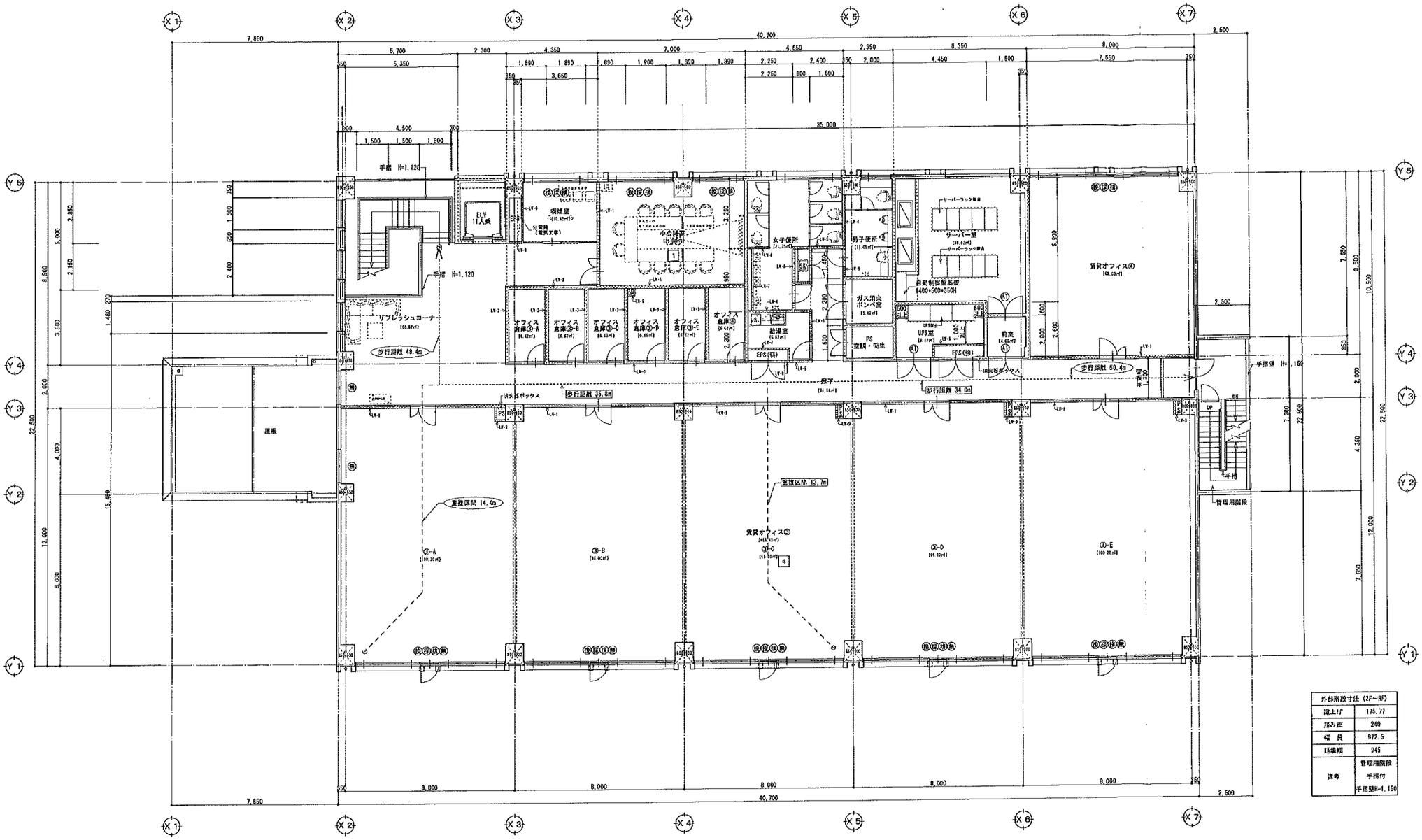

外部階段寸法（2F～RF）	
蹴上げ	175.77
踏み面	240
幅　長	972.6
踊場幅	945
備考	管理用階段 手摺付 手摺高H=1,150

2階平面図　1:100

凡　例

- ⑱…… 特定防火設備を示す。
- ⑰…… エアタイトを示す。
- ⑯…… 法28条2項に規定する開口部
- ⑮…… 令111条一に規定する開口部
- ⑭…… 令126条の2に規定する開口部
- ㊦…… 消防法の無窓階に規定する開口部

LW-1を示す。　LW-2を示す。　LW-3を示す。　LW-4を示す。　LW-5を示す。　LW-6を示す。　LW-7を示す。　LW-8を示す。　LW-9を示す。　RC壁を示す。

人・街・環境との結和
株式会社 建友社建築設計事務所
1級建築士事務所 長崎県知事登録 第1191126号
1級建築士 国土交通大臣登録 第145014号
木場 勝志

Date	2008/05
DESIGN	
担当	佐々木
製図	
工事名称	佐世保情報産業プラザ第2棟建築工事
図面名称	2階平面図
Scale	1:100/A1 1:200/A3
図面番号	A－016