

小型まき網週間漁獲量

令和2年 9月 17日～ 9月 23日 (旧暦 令和2年 8月 1日～ 8月 7日)

地区	主たる魚種組成	漁獲量 (ト)	*1日1統当り漁獲量 (ト)	出漁日数	1日1統当り漁獲量 (ト)	
					前週	前年
西彼	マアジ (豆～中) 70% マサバ (豆～小) 12% その他のアジ類 18%	4	0.8	3	4	8
五島 奈留	マアジ (豆～大) 88% ウルメ (小羽) 12%	1	1	1	0.8	2
北松 南部	ウルメ (小～中羽) 49% マイワシ (小～中羽) 19% マアジ (豆～中) 16% マサバ (豆～中) 14% カタクチ (小羽) 2%	932	17	5	14	11
橘湾		※	※	※	0.3	4

漁業種類別週間漁獲量

令和2年 9月 17日～ 9月 23日 (旧暦 令和2年 8月 1日～ 8月 7日)

漁業種類	地区	主たる魚種	大きさ	漁獲量 (kg)	*1日1統当り漁獲量 (kg)	出漁日数	1日1統当り漁獲量 (kg)	
							前週	前年
イカ釣	対馬東岸	ケンサキ	3段	1,292	92	5	17	44
	壱岐勝本	ケンサキ	3段	28,360	5,672/日	5	2,112/日	805/日
	五島奈留	ケンサキ	2段	856	57	5	112	39
定置網	五島有川			※	※	※	193	97
	五島魚目	シラ		4,917	492	5	174	651
	対馬西岸	ヒラサ		689	115	3	60	240
	対馬東岸	ヒラサ		654	218	3	270	243
一本釣	北松宇久	イサキ	250～400g	2,280	570/日	4	61/日	50/日
	西彼野母	マアジ		※	※	※	※	17
ヒコ船曳	北松生月	ヒコウ	小ヒコ	23,752	642	7	208	776

注：前年の1日1統当り漁獲量は前年同月の数量を示す。

*：単位「/日」は、1日当たりの漁協水揚量を示す。

※：詳細不明

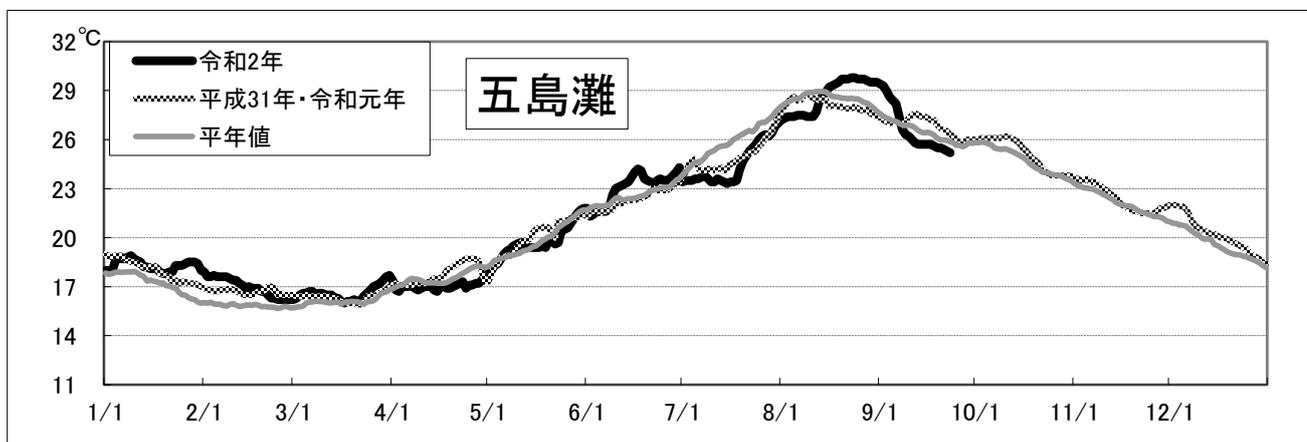
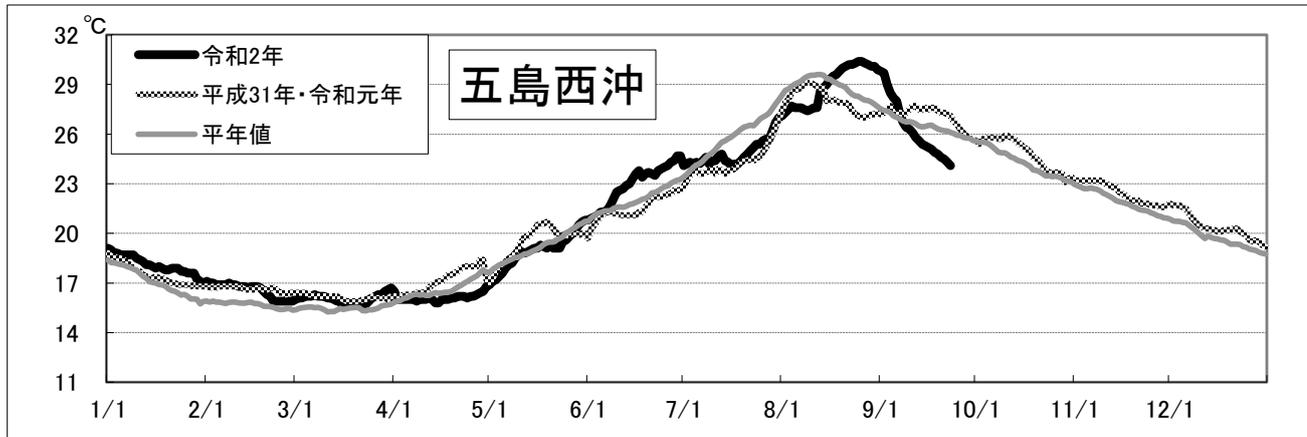
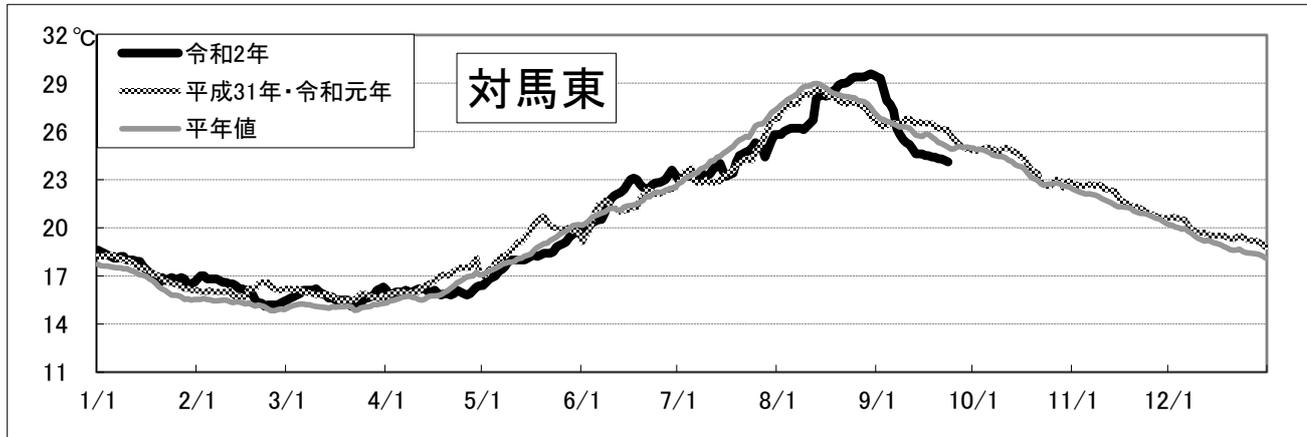
〔海面水温情報〕

MGDSST（人工衛星水温） [気象庁発表] より

令和 2年 9月 17日～令和 2年 9月 23日の平均水温

※人工衛星水温から下記定点水温を抜粋。

	水温	前週差	平年差
対馬東	24.3 °C	-0.5 °C	-1.1 °C
五島西沖	24.6 °C	-1.1 °C	-1.7 °C
五島灘	25.5 °C	-0.4 °C	-0.6 °C



※各定点は漁場図に示す（対馬東：A 五島西沖：B 五島灘：C）

※平年値は過去5年間の平均値。